

①マイページへのアクセス

NETFLIXは、中海テレビ放送マイページからのお申込みとなります。

マイページへアクセスすると下記画面が表示されます。

ログインIDとパスワードを入力して、ログインボタンを押してください。

※中海テレビ放送マイページのログインIDとパスワード(新規登録時にお客様で設定されたパスワード)をお手元にご準備ください。

※マイページ未登録の方は、0120-727-868までご連絡ください。IDとパスワードを発行いたします。



中海テレビ放送 マイページ

ご契約内容の確認、コース変更・請求明細などをご確認いただけます。

既にNETFLIXをご利用中の方が登録される場合は、**必ず、ご解約してから、異なるメールアドレスで登録**をお願い致します。

中海テレビ放送マイページのログインID、パスワードを入力してください

ログインID、パスワードを入力後、**【ログイン】**を押してください

ログインはこちら

ログインID

パスワード

ログイン

※パスワードを忘れた方は[こちら](#)へ

②マイページから申込み

【NET動画お申込み】を選択してください。

Chugoku Television Broadcasting Company (Chugoku TV) logo and name: 中海テレビ放送

Top right: 中海テレビ放送 マイページ (評価) | ログアウト

Left sidebar menu:

- お支払い料金照会
- 契約コース照会
- お客様基本情報照会
- お知らせ
- パスワード変更
- お問い合わせ
- 電気利用情報照会
- NET動画お申込み (Netflix・Hulu・DAZN)**
- MVNOマイページ
- 中海テレビ放送HP トップページ
- 中海テレビ放送HP サービス一覧

Main content area (マイページTOP):

- お支払い料金照会: ご請求金額をご確認頂けます
- 契約コース照会: 現在ご利用中のサービスをご確認頂けます
- お客様基本情報照会: お客様の登録情報をご確認頂けます
- お知らせ: お知らせをご覧頂けます
- パスワード変更: マイページのパスワード変更を行います
- お問い合わせ: サービスについてのお問い合わせはこちらをご利用ください
- 電気利用情報照会
- NET動画お申込み (Netflix・Hulu・DAZN)**
- MVNOマイページ
- 中海テレビ放送HP サービス一覧

Callout box: **【NET動画お申込み】を** 押してください

③サービス選択

【NETFLIX】を選択してください。

株式会社中海テレビ放送 [プロフィールを表示・編集する](#)

お申し込み情報

サービス一覧

未契約 [申し込む >](#)

未契約 [申し込む >](#)

未契約 [申し込む >](#)

サービスの契約・解約について

サービスの契約・解約については、下記の連絡先までお問い合わせください。

株式会社中海テレビ放送
0120-727-868（受付時間：9：15～18：00）
[DAZNなんでも質問箱](#)

↑
PageTop

【NETFLIX】を
選択してください

④メールアドレスの登録

- ①メールアドレスを入力し、上記内容に同意しますの口を押して☑を表示させます。
- ②入力内容が正しければ【入力内容を確認する】を押します。

既にNETFLIXをご利用中の方が登録される場合は、**必ず、ご解約してから、異なるメールアドレスで登録**をお願い致します。

よくご使用されるメールアドレス(携帯のメールアドレスでもOK)の入力をおすすめします

確認のため、上記と同じメールアドレスをもう一度入力してください

☐を押すと
チェック☑が表示されます

Netflix利用申し込み

ステップ 1/3

お客様情報の入力 内容確認 お申し込み完了

●インターネット（ひかり1G）をセットでご利用されると、セット割引（600円）が適用されます。
※スマイルバックをご利用のお客様は適用外となります。
●Netflixは、ひかりChukaiインターネットご利用中の方のみお申し込みできます。なお、法人のお客様はお申し込みできません。ご了承ください。
●ご解約される場合は、ご解約ご希望日の2営業日前（土・日・祝日を除く）までに
中海テレビ放送まで必ず電話（フリーコール0120-727-868／受付時間9:15～18:00）でご連絡ください。

月額利用料金プランは本サイトでの申し込み完了後、Netflixサイトで設定してください。
※本サイトでのお申し込み完了画面にNetflixサイトへのリンクが表示されます。
※月額料金のお支払いはご契約中のケーブルテレビ事業者を通して行われます。

必要事項をご入力ください。

必須 メールアドレス

xxx@xxx.co.jp

必須 メールアドレス（確認用）

任意 メールアドレスの変更

入力したメールアドレスをケーブル事業者に送信します。同意した場合、ケーブル事業者が保有する情報を更新します。

☒ 同意する ☐ 同意しない

任意 プロモーションコード

ケーブル事業者用のプロモーションコードをお持ちの方はご入力ください。

必須 同意事項

下記の内容を必ずお読みいただきご同意の上、お申し込みください。

[利用規約・利用約款（株式会社中海テレビ放送）](#) [個人情報取り扱いポリシー（株式会社中海テレビ放送）](#)

☒ 上記の内容に同意します

入力内容を確認する

NETFLIXキャンペーンコードを入力して下さい。

入力したメールアドレスが正しければ、こちらを押してください

⑤メールアドレスの確認

入力したメールアドレスを確認して、正しければ【この内容で申し込む】を押して下さい。

Netflix利用申し込み入力内容確認

ステップ 2/3

お客様情報の入力

内容確認

お申し込み完了

- インターネット（ひかり1G）をセットでご利用されると、セット割引（600円）が適用されます。
- Netflixは、ひかりChukaiインターネットご利用中の方のみお申込みできます。なお、法人のお客様はお申込みできません。ご了承ください。
- ご解約される場合は、ご解約ご希望日の2営業日前（土・日・祝日を除く）までに
中海テレビ放送まで必ず電話（フリーコール0120-727-868／受付時間9:15～18:00）でご連絡ください。

月額利用料金プランは本サイトでのお申し込み完了後、Netflixサイトで設定してください。
※本サイトでのお申し込み完了画面にNetflixサイトへのリンクが表示されます。
※月額料金のお支払いはご契約中のケーブルテレビ事業者を通して行われます。

入力内容をご確認ください。

メールアドレス

●●●●●@▲▲▲▲▲

利用規約・個人情報取り扱いポリシー

[利用規約・利用約款（株式会社中海テレビ放送）](#) [個人情報取り扱いポリシー（株式会社中海テレビ放送）](#)

上記の内容に同意します

< 戻る

この内容で申し込む >

入力したメールアドレスが
表示されます

入力したメールアドレスが
正しければ、
こちらを押してください

⑥NETFLIXのアカウント設定

【NETFLIXでアカウントを設定する】を押すと、NETFLIXのHPが表示されます。

Netflix利用申し込み完了

ステップ 3/3

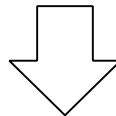
お客様情報の入力 内容確認 お申し込み完了

お申し込みが完了しました。

下記のボタンよりアカウントを設定し、サービスをご利用ください。

Netflixでアカウントを設定する 

【NETFLIXでアカウントを設定する】
を押してください



【視聴プランを見る】を押し、プラン設定をしてください。

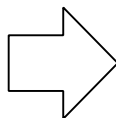


クリック数回でNetflixを始めよう。

- ✓ 低価格、低額で、どんなデバイスでも映画やドラマを見放題。
- ✓ Japan Cable Operatorsのアカウントを使って簡単決済。
- ✓ いつでもオンラインでキャンセルできます。

視聴プランを見る

【視聴プランを見る】を
押してください



ステップ1/3

あなたにぴったりのプランをお
選びください

- ✓ 完全見放題。広告なし。
- ✓ あなたにぴったりのオススメ。
- ✓ いつでも視聴プランの変更やキャンセルが可能です。

スタンダード

プレミアム

月額

¥1,490

¥1,980

画質

高

最高

解像度

1080p

4K+HDR

テレビ、パソコン、スマートフォン、および
タブレットでの視聴



フルHD (1080p)、UHD 4KおよびHDR画質でご覧になれるかどうかは、お客様のインターネットサービスやデバイスの機能によって異なります。一部の作品では対応していない画質があります。詳細については、[利用規約](#)をご覧ください。

一緒にお住まいの方とだけ、アカウントを共有できます。プレミアムでは同時に4つのデバイス、スタンダードでは2つのデバイスで視聴できます。

続ける

ご希望のコースを
選択してください

【続ける】を押し、アカウントを作成してください。



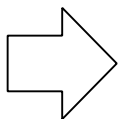
ステップ2/3

Netflixアカウントを作成する。

Netflixがあなた専用パーソナライズされました。お手持ちのメールアドレスでパスワードを作成して、いつでもお好きなデバイスでNetflixをお楽しみください。

続ける

【続ける】を
押してください



ステップ2/3

Netflixアカウントを作成する。

メールアドレスとパスワードを入力してください。Netflixにログインする際は、すべてのデバイスでこのアカウント名とパスワードが必要になります。

メールアドレス

●●●●●@▲▲▲▲▲

パスワード

●●●●●●



キャンペーン案内メールを希望しない

続ける

先ほど登録されたメールアドレスと同じものにされておかれることをオススメ致します。

パスワードは、6文字以上
で文字1つと数字1つを含むものにしてください

登録内容が間違いないか確認してください。

先ほど選択したプランになっているかご確認下さい

☐を押すと
チェック☑が表示されます

ステップ3/3

完了です! メンバーシップを
開始しよう。

月額¥1,490

スタンダード

変更

Japan Cable Operators

メンバーシップ料金をご請求内容に記載
されます。

以下のチェックボックスをチェックすることにより、
利用規約および個人情報保護方針と、お客様が18才
以上であることに同意するものとします。お客様が
キャンセルするまでメンバーシップ料金(現在月額
¥1,490)をご指定のお支払い方法にて自動引き落とし
いたします。お好きなときにキャンセルして
いただければ、それ以降は料金を請求されることは
ありません。

☐ 同意する

メンバーシップを開始する

【メンバーシップを開始する】を押し、
初期設定を行います。

初期設定を行います。ここで表示される内容は後から変更が可能です。

どのデバイスで視聴なさいますか? (複数可)

Netflixは次のデバイスで視聴できます。該当するデバイスをすべて選択してください。

☒ スマートテレビやブルーレイプレーヤー ✓

☒ スマートフォンやタブレット ✓

☒ デスクトップパソコンやノートパソコン ✓

☒ セットトップボックス ✓

☐ ストリーミングメディアプレーヤー

☐ PlayStation

☐ XBOX

続ける

視聴するデバイスを選択し
【続ける】を押して下さい

他にどなたがNetflixを視聴されますか?

視聴者のプロフィールを追加すると、お好みに合わせてパーソナライズされたオススメのコンテンツをご紹介します。もちろん、キッズも!

プロフィール名

お名前

お名前

お名前

お名前

続ける

他にご視聴される方のプロフィールを入力し【続ける】を押して下さい
※後から追加もできます

どの言語で映画やドラマを視聴なさいますか?

ご回答いただくと、お客様に最適な音声と字幕を設定できます。

☒ 日本語

☐ Bahasa Melayu

☐ Indonesia

☐ Svenska

☐ हिन्दी

☐ Dansk

☐ Italiano

☐ Tiếng Việt

☐ தமிழ்

☐ Deutsch

☐ Nederlands

☐ Türkçe

☐ తెలుగు

☐ English

☐ Norsk Bokmål

☐ Čeština

☐ ไทย

☐ English (United Kingdom)

☐ Polski

☐ Ελληνικά

☐ 中文

☐ Español

☐ Português

☐ Русский

☐ 粵語

☐ Español (España)

☐ Português (Brasil)

☐ עברית

☐ 한국어

☐ Filipino

☐ Română

☐ العربية

☐ Français

☐ Suomi

☐ العربية (مصر)

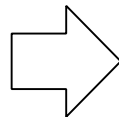
続ける

視聴言語を選択し、
【続ける】を押して下さい

初期設定を行います。

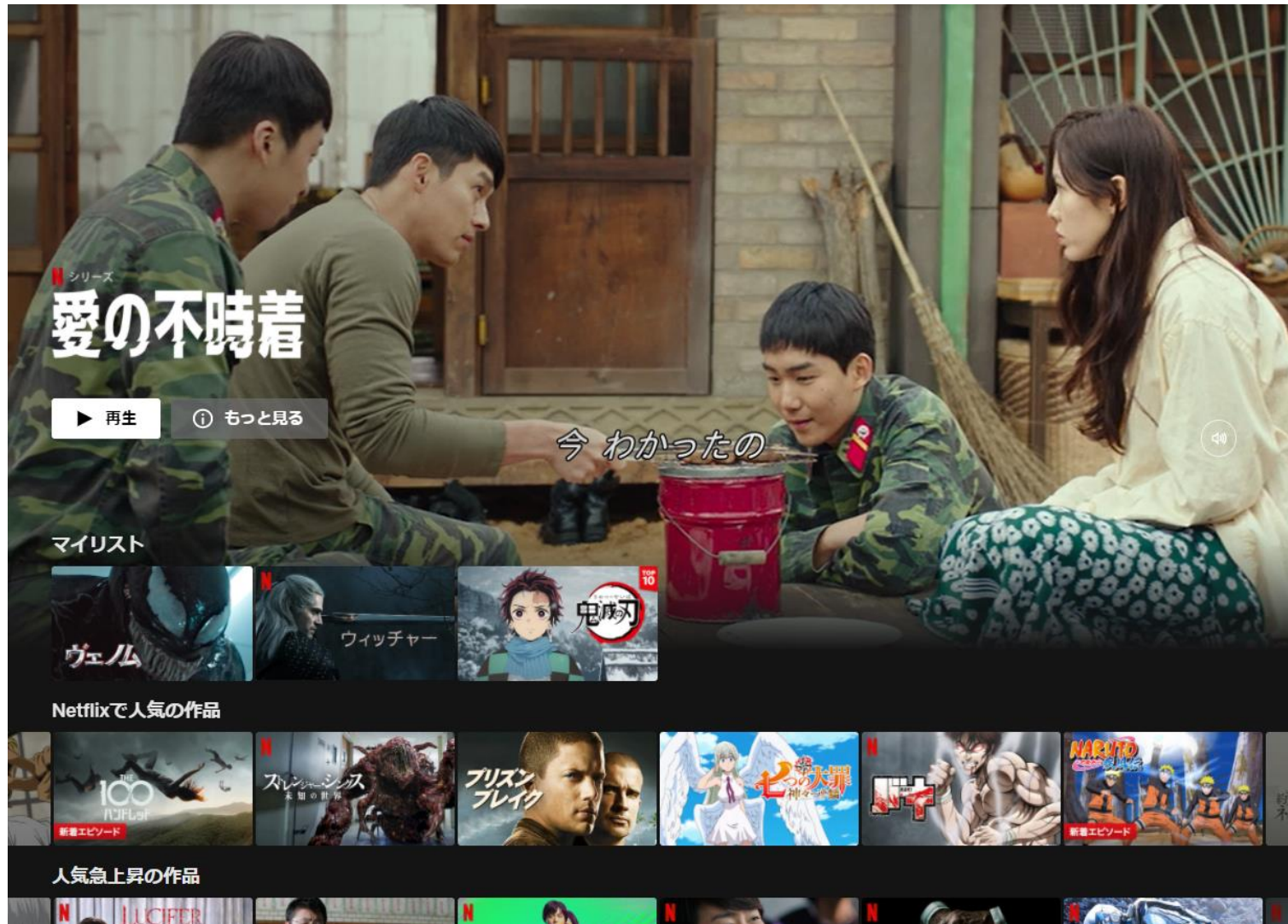


お好みの作品を3つお選び下さい



このまましばらくお待ちください

以上で、初期設定は終了となります。ご視聴されたい作品を選びNETFLIXをお楽しみ下さい。



登録設定を実施したデバイス以外で視聴したいときは、登録したアカウント情報を使い、視聴したいデバイス※(Chukaiスマートテレビ4K、スマートフォン、Android TV、など)からログインしてNETFLIXをご視聴下さい。

※スマートフォンやタブレットで視聴される場合は、アプリのダウンロードが必要です。

※デバイスとは、ご利用されるスマートフォンや端末機器のことです。

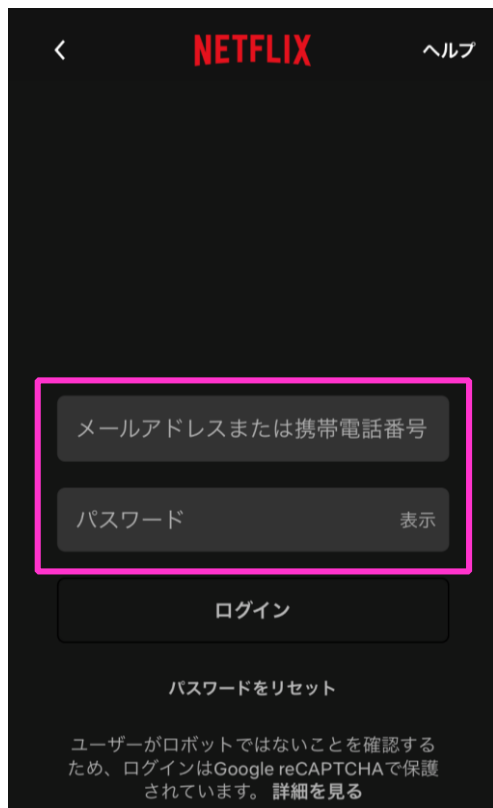
【アカウント登録後のスマートフォンでの視聴登録】

スマートフォンでご利用される場合はNETFLIXアプリからのご利用が便利です。
アプリのダウンロード後、初回利用時はログインが必要となります。


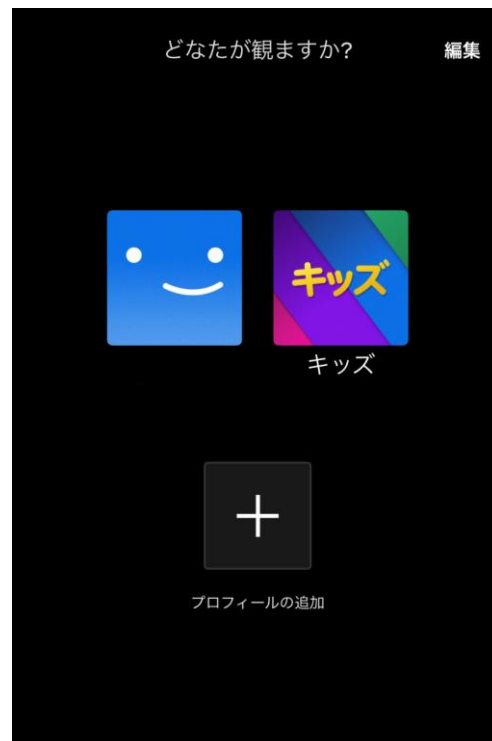
①NETFLIXアプリを入れる



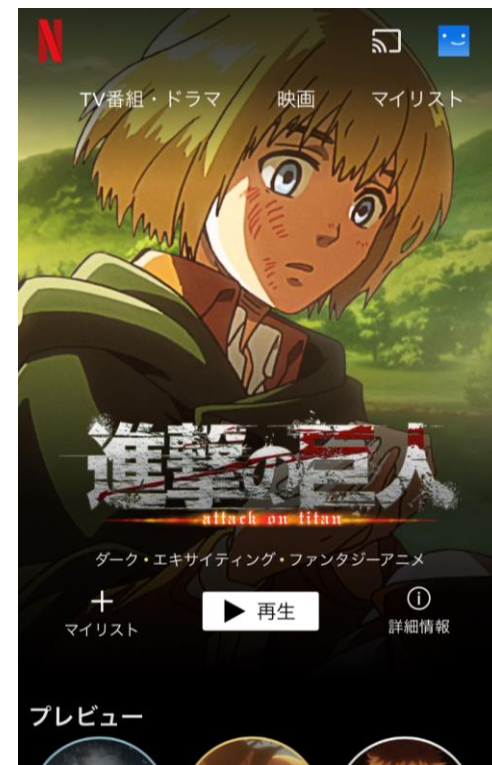
②「ログイン」からアドレス、パスワードを入力する



③プロフィールを選択して下さい



④NETFLIXをお楽しみ下さい。



以上で初期設定は終了です。
次回以降の利用時にはログイン設定は不要となります。